

# Q デリ

## マニュアル

### 集計帳票 + その他 篇



## ■ 目次

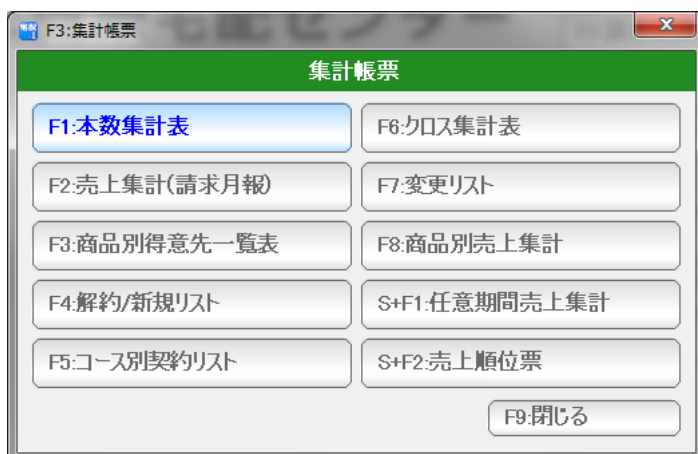
• 本数集計表と誕生日リスト	• • • • •	3
• 売上集計（請求月報）	• • • • •	6
• 商品別得意先一覧表	• • • • •	8
• 解約新規リスト	• • • • •	10
• コース別契約リスト	• • • • •	12
• クロス集計表	• • • • •	14
• 変更リスト	• • • • •	16
• 商品別売上集計	• • • • •	18
• 任意期間売上集計	• • • • •	20
• 売上順位表	• • • • •	22
• 宅配カレンダー	• • • • •	24
• 紹介情報集計表	• • • • •	26
• 宅配実績表	• • • • •	28

## 本数集計表と誕生日リスト

契約画面の契約情報（契約・休配・数量変更など）をもとに、日毎の本数を集計します。  
あわせて、期間内の誕生日の得意先を集計します。



F 3：集計帳票を押します。



F 1：本数集計表を押します。

個数集計表

期間 2013/01/28 から 7 日分

配達コース から まで

メーカー

コード 1: 商品コード 2: 発注用コード

並び順 1: コード順 2: カナ順

商品 3: 1: 全て 2: 手動で選択する 3: 商品台帳の個数集計表出力設定に従う

12件

コード	得意先名
1	金沢 太郎
2	相 上男
3	柿 久華子
4	佐志 寸世三
5	達 伝人
6	名荷 貫音乃
7	波 等不平衡
8	麻実武 萌茂
9	矢井 由江代
10	羅利 留零郎
11	和井 植夫
12	江主 英二

F7:実行 F9:中止

条件を設定し「F 7：実行」を  
押します。

本数集計表 7 件

商品CD	商品名	30(水)	31(木)	01(金)	02(土)	03(日)	04(月)	05(火)	計
2	兼六園牛乳 180ml	13		22	17		13		48
3	兼六園牛乳 100...	4	2	6			4	2	35
4	石川ヨーグルト MG...	2		3			2		7
5	石川りんごとはちみ...	2	2	3	3		2	2	14
6	兼六グルコサミン	2	2	3	3		2	2	14
7	兼六美味しいミルク...	4		6			4		14
8	能登乳酸菌Z	2		3			2		7
	** 計 **	29	6	46	23	0	29	6	139

期間中の誕生日 B 14 12 11 10 9

コード	得意先名	30(水)	31(木)
3	柿 久華子(79歳)		
5	達 伝人(80歳)		1
	** 計(人) **	0	1

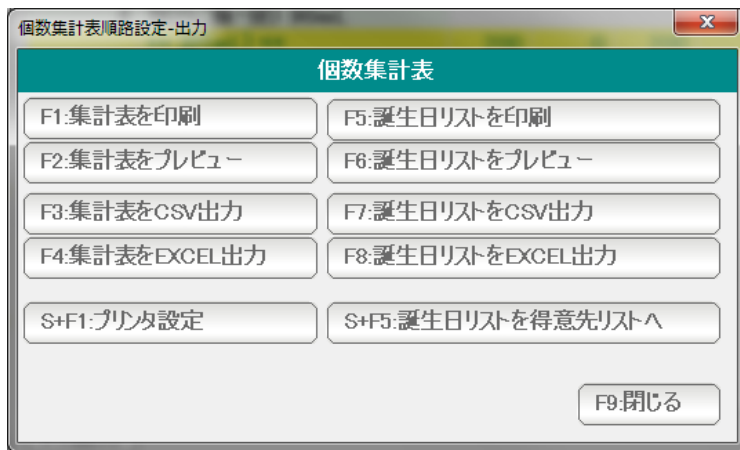
F1:出力 F7:得意先台帳 F8:戻る F9:閉じる

結果が表示されます。

印刷するには出力を押します。

左が集計表 右は誕生日リストになります。

※ 誕生日リストは、指定された期間に誕生日になる得意先を集計したものです。



印刷・プレビュー、EXCEL,CSV へのエクスポートが出来ます。  
 誕生日リストを得意先リストに表示し、DMなどのアクションを行うことも可能です。  
 ( 得意先リスト／DM篇をご覧ください )

F 7：得意先台帳 ... 選択された行の得意先台帳を開きます。  
 (ダブルクリックでも開くことができます)

F 8：戻る ... 条件設定画面に戻ります。

F 9：閉じる ... この表を閉じます。(終了します)

右肩のボタンは表示の大きさなどを設定します。  
 B。。。 表示フォントの太字／標準を切り替えます。  
 9～14。。。 表示フォントの大きさを設定します。  
 窓の大きさや、それぞれの項目の幅はマウスで大きさ調整できますので、見やすい表に  
 設定し直して下さい。

## 売上集計（請求月報）

請求書発行済み売上で、指定年月などさまざまな条件で売上集計（売上・原価・粗利益）を行います。



Qデリ Build.5.232

DELIVERY SUPPORT 

株式会社 **NJC**

Qデリ弁当 金沢店

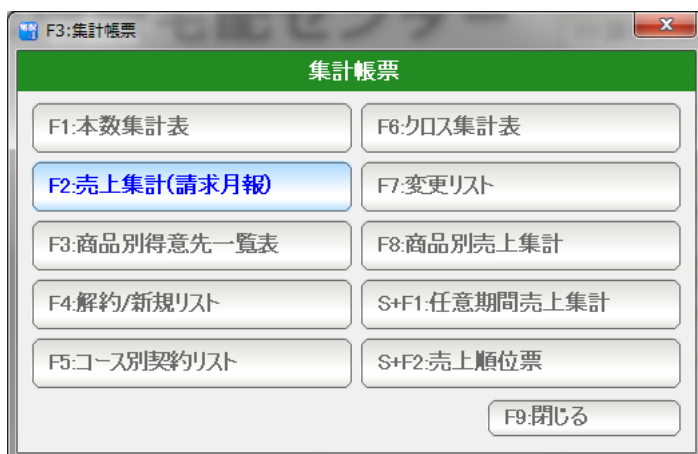
Build.5.232

契約数 123件 : 解約数 0件 (登録得意先 123件)

2019/02/01 14:03:11

F1:日常処理  
F2:請求業務  
F3:集計帳票  
F4:得意先リスト/DM  
F5:各種台帳  
F6:その他  
F7:データ保守  
F8:設定  
仕入・在庫  
F9:終了

F 3：集計帳票を押します。



F3:集計帳票

集計帳票

F1:本数集計表  
F2:売上集計(請求月報)  
F3:商品別得意先一覧表  
F4:解約/新規リスト  
F5:コース別契約リスト  
F6:クロス集計表  
F7:変更リスト  
F8:商品別売上集計  
S+F1:任意期間売上集計  
S+F2:売上順位票  
F9:閉じる

F 2：売上集計（請求月報）を押します。



売上集計(請求月報)

期間 2013 年 1 月度～  
2013 年 12 月度

配達コース から まで  
集金コース から まで  
担当者 から まで

明細 1 1:明細あり 2:明細なし  
書式 1 1:売上のみ 2:売掛あり  
並び順 1 1:標準 2:配達順 3:集金順 4:担当者順

12件

コード	得意先名
1	金沢 太郎
2	相 上男
3	柿 久華子
4	佐志 寸世三
5	達 伝人
6	名荷 貴音乃
7	波 等不平衡
8	麻実武 萌茂
9	矢井 由江代
10	羅利 留零郎
11	和井 植夫
12	江主 英二

F7:実行 F9:中止

条件を設定しF 7：実行を押します。

売上集計(請求月報)

年月度	得意先CD	得意先名	件数	個数	売上金額	税込売上金額	仕入金額	粗利益	粗利率(%)
13年01月度	1	金沢 太郎	1	22	17,160	18,018	14,300	2,880	16.67
	** 計 **		1	22	17,160	18,018	14,300	2,880	16.67
	** 合計 **		1	22	17,160	18,018	14,300	2,880	16.67

F1出力 F7得意先台帳 F8戻る F9閉じる

結果が表示されます。

F 1：出力 ... この表を印刷、プレビュー、EXCEL,CSV、得意先リスト出力します。

F 7：得意先台帳 ... 選択された行の得意先台帳を開きます。  
(ダブルクリックでも開くことができます)

F 8：戻る ... 条件設定画面に戻ります。

F 9：閉じる ... この表を閉じます。(終了します)

右肩のボタンは表示の大きさなどを設定します。

B。。。 表示フォントの太字／標準を切り替えます。

9～14。。。 表示フォントの大きさを設定します。

窓の大きさや、それぞれの項目の幅はマウスで大きさ調整できますので、見やすい表に設定し直して下さい。

## 商品別得意先一覧表

契約中の商品から、得意先の一覧表を抽出します。



Qデリ Build.5.232

DELIVERY SUPPORT

Qデリ

株式会社 NJC

Qデリ弁当 金沢店

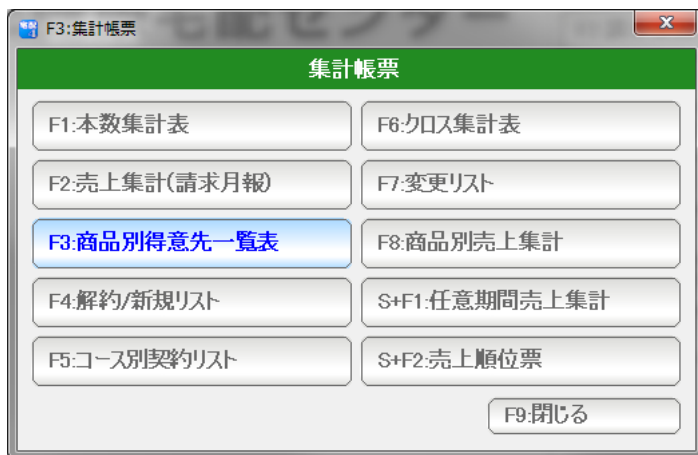
Build.5.232

契約数 123件 : 解約数 0件 (登録得意先 123件)

2019/02/01 14:03:11

F1:日常処理  
F2:請求業務  
F3:集計帳票  
F4:得意先リスト/DM  
F5:各種台帳  
F6:その他  
F7:データ保守  
F8:設定  
仕入・在庫  
F9:終了

F 3：集計帳票を押します。

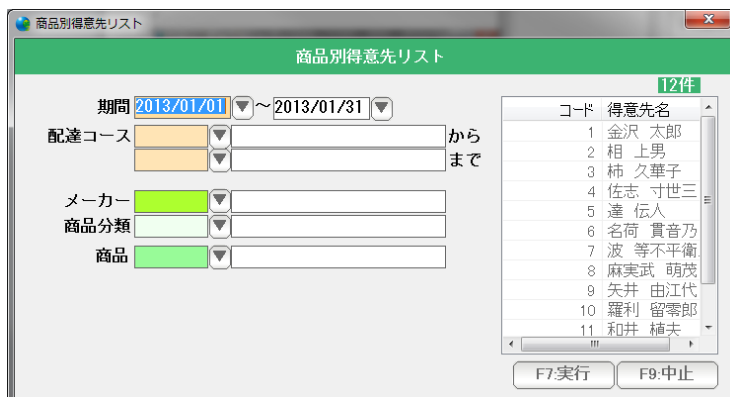


F3:集計帳票

集計帳票

F1:本数集計表  
F2:売上集計(請求月報)  
F3:商品別得意先一覧表  
F4:解約/新規リスト  
F5:コース別契約リスト  
F6:クロス集計表  
F7:変更リスト  
F8:商品別売上集計  
S+F1:任意期間売上集計  
S+F2:売上順位票  
F9:閉じる

F 3：商品別得意先一覧表 を押します。



商品別得意先リスト

期間 2013/01/01 ~ 2013/01/31

配達コース から まで

メーカー  
商品分類  
商品

コード 得意先名

コード	得意先名
1	金沢 太郎
2	相 上男
3	柿 久華子
4	佐志 寸世三
5	達 伝入
6	名荷 貴音乃
7	波 等不平衡
8	麻実武 萌茂
9	矢井 由江代
10	羅利 留零郎
11	和井 植夫

F7:実行 F9:中止

条件を設定しF 7：実行を押します。



[illegible]

結果が表示されます。

F 1 : 出力 ... この表を印刷、プレビュー、EXCEL,CSV、得意先リスト出力します。

F 7：得意先台帳 ... 選択された行の得意先台帳を開きます。  
(ダブルクリックでも開くことができます)

F8:戻る ... 条件設定画面に戻ります。

F 9：閉じる ... この表を閉じます。（終了します）

右肩のボタンは表示の大きさなどを設定します。

B。。。 表示フォントの太字／標準を切り替えます。

9~14 ... 表示フォントの大きさを設定します。

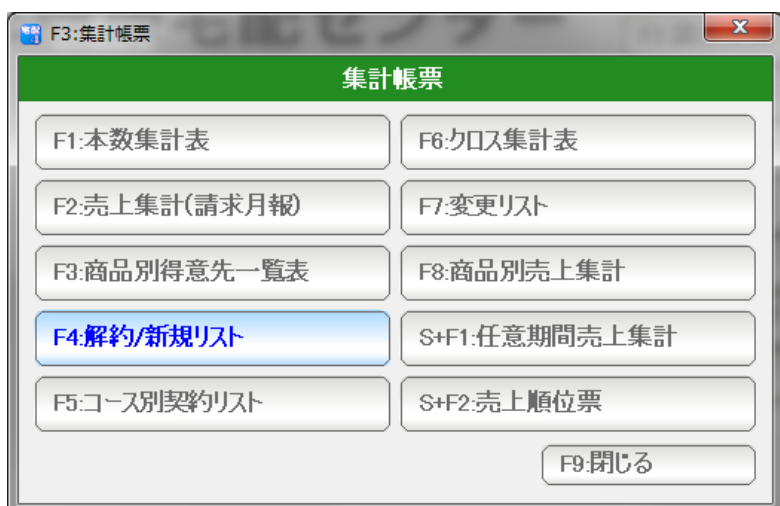
窓の大きさや、それぞれの項目の幅はマウスで大きさ調整できますので、見やすい表に設定し直して下さい。

## 解約新規リスト

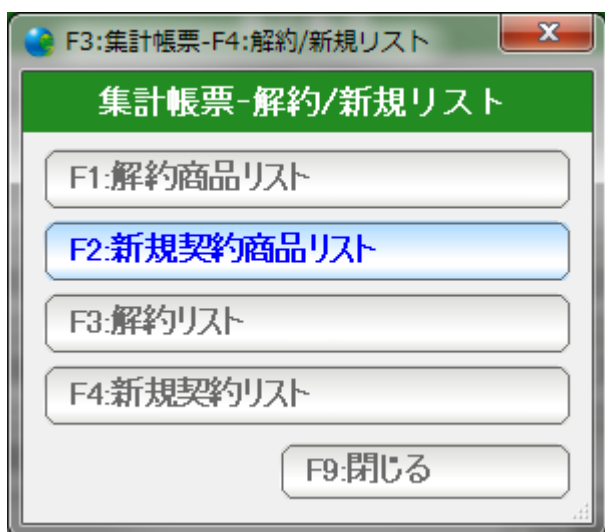
解約者・新規契約者 解約商品・新規契約商品の一覧を作成します。



F 3 : 集計帳票を押します。



F 4 : 解約/新規リストを押します。



出力したい表を選びます。

解約商品リスト

期間 2013/01/01 ~ 2013/01/31

配達コース から まで

理由

メーカー

商品分類

12件

コード	得意先名
1	金沢 太郎
2	相 上男
3	柿 久華子
4	佐志 寸世三
5	達 伝人
6	名何 貴音乃
7	波 等不平衡
8	麻実武 萌茂

F7実行 F9中止

条件を設定し、F 7：実行を押します。

新規契約リスト 12件

コード	得意先名	初契約日
1	金沢 太郎	2013/01/25
2	相 上男	2013/01/25
3	柿 久華子	2013/01/25
4	佐志 寸世三	2013/01/25
5	達 伝人	2013/01/25
6	名何 貴音乃	2013/01/25
7	波 等不平衡	2013/01/25
8	麻実武 萌茂	2013/01/25
9	矢井 由江代	2013/01/25
10	羅利 留寄郎	2013/01/25
11	和井 穂夫	2013/01/25
12	江主 英二	2013/01/25

F1出力 F7得意先台帳 F8戻る F9閉じる

結果が表示されます。

F 1：出力 ... この表を印刷、プレビュー、EXCEL,CSV、得意先リスト出力します。

F 7：得意先台帳 ... 選択された行の得意先台帳を開きます。  
(ダブルクリックでも開くことができます)

F 8：戻る ... 条件設定画面に戻ります。

F 9：閉じる ... この表を閉じます。(終了します)

## コース別契約リスト

現在の契約を 得意先毎商品、契約パターンで一覧表を作成します。



Qデリ Bulid.5.232

DELIVERY SUPPORT 

株式会社 **NJC**

Qデリ弁当 金沢店

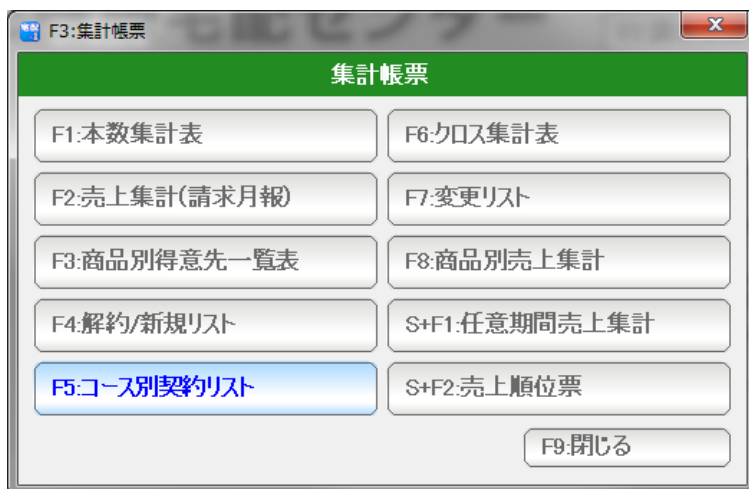
Build.5.232

契約数 123件 : 解約数 0件 (登録得意先 123件)

2019/02/01 14:03:11

F1:日常処理  
F2:請求業務  
F3:集計帳票  
F4:得意先リスト/DM  
F5:各種台帳  
F6:その他  
F7:データ保守  
F8:設定  
仕入・在庫  
F9:終了

F3：集計帳票を押します。



F3:集計帳票

集計帳票

F1:本数集計表  
F2:売上集計(請求月報)  
F3:商品別得意先一覧表  
F4:解約/新規リスト  
F5:コース別契約リスト  
F6:クロス集計表  
F7:変更リスト  
F8:商品別売上集計  
S+F1:任意期間売上集計  
S+F2:売上順位票  
F9:閉じる

F5：コース別契約リストを押します。



コース別契約リスト

期間 2013/01/01 ~ 2013/01/31

配達コース から まで

メーカー  
商品分類  
商品

12件

コード	得意先名
1	金沢 太郎
2	相 上男
3	柿 久華子
4	佐志 寸世三
5	達 伝人
6	名荷 貴音乃
7	波 等不平衡
8	麻実武 萌茂
9	矢井 由江代
10	羅利 留零郎
11	和井 植夫

F7:実行 F9:中止

条件を設定し「F7：実行」を押します。

コース別契約リスト 13/02/01~13/02/28 4 件

順路...	コード	得意先名	商品名	契約日	契約パターン	単価
1	1	金沢 太郎	普通食(ごはん・昼)	2013/01/15	毎週 月・水・金に...	780
		<<[1]Aコース>>				
3	2	相 上 男	普通食(ごはん・昼)	2013/02/01	毎週 日・月・火・水...	780
4	3	柿 久華子	普通食(ごはん・夕)	2013/02/01	毎週 日・月・火・水...	880
9	4	佐志 寸世三	加口(ご飯・昼)	2013/02/01	毎週 日・月・火・水...	780

F1出力 F7得意先台帳 F8戻る F9閉じる

結果が表示されます。

F 1：出力 ... この表を印刷、プレビュー、EXCEL,CSV、得意先リスト出力します。

F 7：得意先台帳 ... 選択された行の得意先台帳を開きます。  
(ダブルクリックでも開くことができます)

F 8：戻る ... 条件設定画面に戻ります。

F 9：閉じる ... この表を閉じます。(終了します)

右肩のボタンは表示の大きさなどを設定します。

B。。。 表示フォントの太字／標準を切り替えます。

9～14。。。 表示フォントの大きさを設定します。

窓の大きさや、それぞれの項目の幅はマウスで大きさ調整できますので、見やすい表に設定し直して下さい。

## クロス集計表

商品毎に、コース別、担当者別での 本数・金額一覧を作成します。



Qデリ Build.5.232

DELIVERY SUPPORT

Qデリ

株式会社 NJC

Qデリ弁当 金沢店

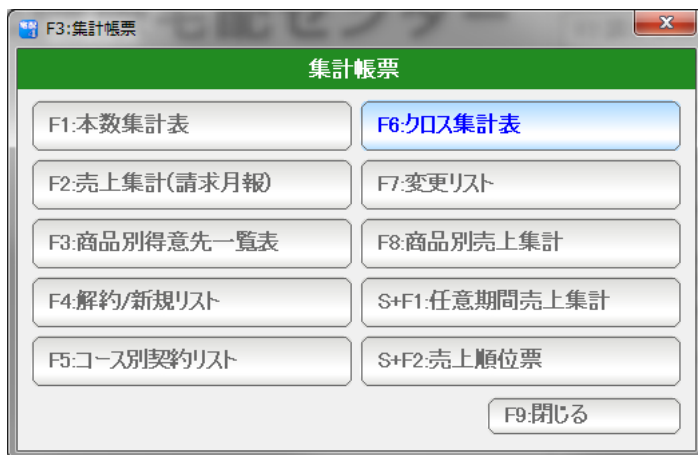
Build.5.232

契約数 123件 : 解約数 0件 (登録得意先 123件)

2019/02/01 14:03:11

F1:日常処理  
F2:請求業務  
F3:集計帳票  
F4:得意先リスト/DM  
F5:各種台帳  
F6:その他  
F7:データ保守  
F8:設定  
仕入・在庫  
F9:終了

F 3 : 集計帳票を押します。

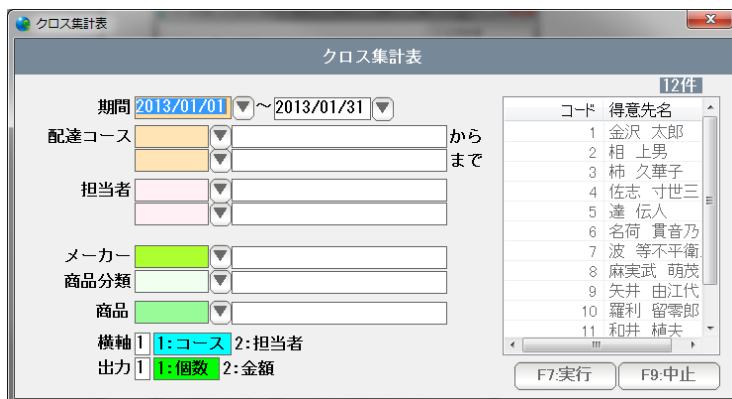


F3:集計帳票

集計帳票

F1:本数集計表 F6:クロス集計表  
F2:売上集計(請求月報) F7:変更リスト  
F3:商品別得意先一覧表 F8:商品別売上集計  
F4:解約/新規リスト S+F1:任意期間売上集計  
F5:コース別契約リスト S+F2:売上順位票  
F9:閉じる

F 6 : クロス集計表を押します。



クロス集計表

期間 2013/01/01 ~ 2013/01/31

配達コース から まで

担当者

メーカー

商品分類

商品

横軸 1:コース 2:担当者

出力 1:個数 2:金額

12件

コード	得意先名
1	金沢 太郎
2	相 上男
3	柿 久華子
4	佐志 寸世三
5	達 伝入
6	名荷 貴音乃
7	波 等不平衡
8	麻実武 萌茂
9	矢井 由江代
10	羅利 留零郎
11	和井 植夫

F7:実行 F9:中止

条件を設定しF 7 : 実行を押します。

クロス集計表

加入集計表13/02/01~13/02/28

商品CD	商品名	[1]Aコース	[2]B	[3]C	[4]D	*計*
2	普通食(ごは)	28			28	56
3	普通食(ごは)				28	28
4	加口(飯・昼)				28	28
** 合計 **		28	0	0	84	112

F1出力

F8戻る F9閉じる

結果が表示されます。

F 1：出力 ... この表を印刷、プレビュー、EXCEL,CSV に出力します。

F 7：得意先台帳 ... 選択された行の得意先台帳を開きます。  
(ダブルクリックでも開くことができます)

F 8：戻る ... 条件設定画面に戻ります。

F 9：閉じる ... この表を閉じます。(終了します)

右肩のボタンは表示の大きさなどを設定します。

B。。。 表示フォントの太字／標準を切り替えます。

9～14。。。 表示フォントの大きさを設定します。

窓の大きさや、それぞれの項目の幅はマウスで大きさ調整できますので、見やすい表に設定し直して下さい。

## 変更リスト

数量変更・パターン変更、休配・解約など、配達情報の変更を一覧作成します。



Qデリ Bulid.5.232

DELIVERY SUPPORT 

Qデリ弁当 金沢店

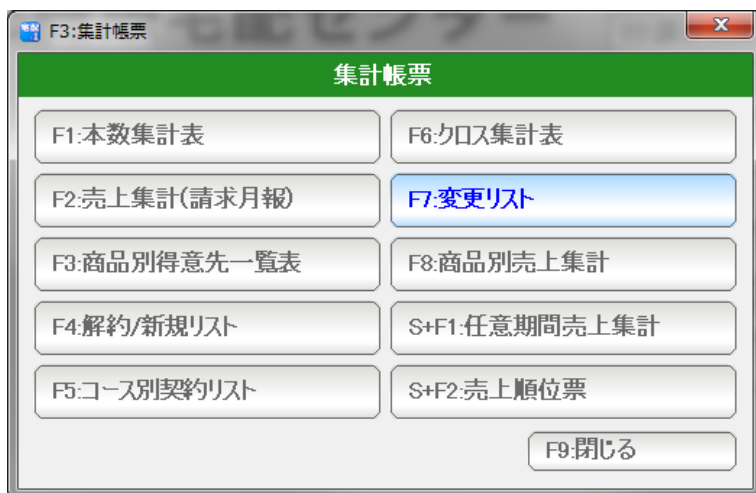
Build.5.232

契約数 123件 : 解約数 0件 (登録得意先 123件)

2019/02/01 14:03:11

F1:日常処理  
F2:請求業務  
F3:集計帳票  
F4:得意先リスト/DM  
F5:各種台帳  
F6:その他  
F7:データ保守  
F8:設定  
仕入・在庫  
F9:終了

F 3：集計帳票を押します。

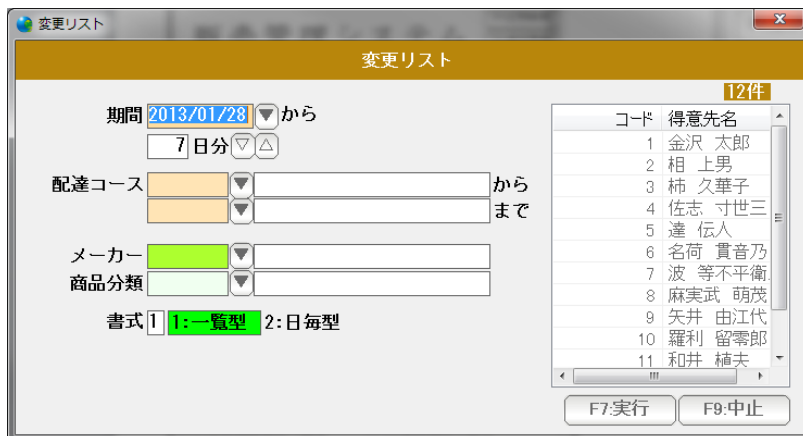


F3:集計帳票

集計帳票

F1:本数集計表  
F2:売上集計(請求月報)  
F3:商品別得意先一覧表  
F4:解約/新規リスト  
F5:コース別契約リスト  
F6:クロス集計表  
F7:変更リスト  
F8:商品別売上集計  
S+F1:任意期間売上集計  
S+F2:売上順位票  
F9:閉じる

F 7：変更リストを押します。



変更リスト

期間 2013/01/28 から 7 日分

配達コース から まで

メーカー 商品分類

書式 1:一覧型 2:日毎型

12件

コード	得意先名
1	金沢 太郎
2	相 上男
3	柿 久華子
4	佐志 寸世三
5	達 伝人
6	名荷 貴音乃
7	波 等不平衡
8	麻実武 萌茂
9	矢井 由江代
10	羅利 留零郎
11	和井 植夫

F7:実行 F9:中止

条件を設定しF 7：実行します。



[illegible]

結果が表示されます。

F 1 : 出力 ... この表を印刷、プレビュー、EXCEL,CSV に出力します。

F 7：得意先台帳 ... 選択された行の得意先台帳を開きます。  
(ダブルクリックでも開くことができます)

F8:戻る ... 条件設定画面に戻ります。

F 9：閉じる ... この表を閉じます。（終了します）

右肩のボタンは表示の大きさなどを設定します。

B。。。 表示フォントの太字／標準を切り替えます。

9~14 ... 表示フォントの大きさを設定します。

窓の大きさや、それぞれの項目の幅はマウスで大きさ調整できますので、見やすい表に設定し直して下さい。

契約中の商品から、得意先の一覧表を抽出、指定期間の数量・金額を一覧作成します。

F 3：集計帳票を押します。

F8：商品別売上集計を押します。

コード	得意先名
1	金沢 太郎
2	相 上男
3	柿 久華子
4	佐志 寸世三
5	達 伝人
6	名荷 貴音乃
7	波 等不平衡
8	麻実武 萌茂
9	矢井 由江代
10	羅利 留零郎
11	和井 植夫
12	

条件を設定し「F 7：実行」を押します。

商品別売上集計 13/02/01~13/02/28 8 4

商品CD	商品名	個数	売上金額	税込売上金額	仕入金額	粗利益	粗利率(%)
2	普通食(こは)	56	43,680	45,864	36,400	7,280	16.87
3	普通食(こは)	28	24,840	25,872	19,460	5,180	21.02
4	力口(ご飯・昼)	28	21,840	22,932		21,840	100.00
** 合計 **		112	90,160	94,668	55,860	34,300	38.04

F1出力 F7得意先明細 F8戻る F9閉じる

結果が表示されます。

F 1：出力 ... この表を印刷、プレビュー、EXCEL,CSV に出力します。

F 7：得意先台帳 ... 選択された行の得意先台帳を開きます。  
(ダブルクリックでも開くことができます)

F 8：戻る ... 条件設定画面に戻ります。

F 9：閉じる ... この表を閉じます。(終了します)

右肩のボタンは表示の大きさなどを設定します。

B。。。 表示フォントの太字／標準を切り替えます。

9～14。。。 表示フォントの大きさを設定します。

窓の大きさや、それぞれの項目の幅はマウスで大きさ調整できますので、見やすい表に設定し直して下さい。

## 任意期間売上集計

売上集計（請求月報）では、請求書発行年月度毎で集計しましたが  
こちらは、任意の年月日で期間を指定します。



Qデリ Build.5.232

DELIVERY SUPPORT 

Qデリ弁当 金沢店

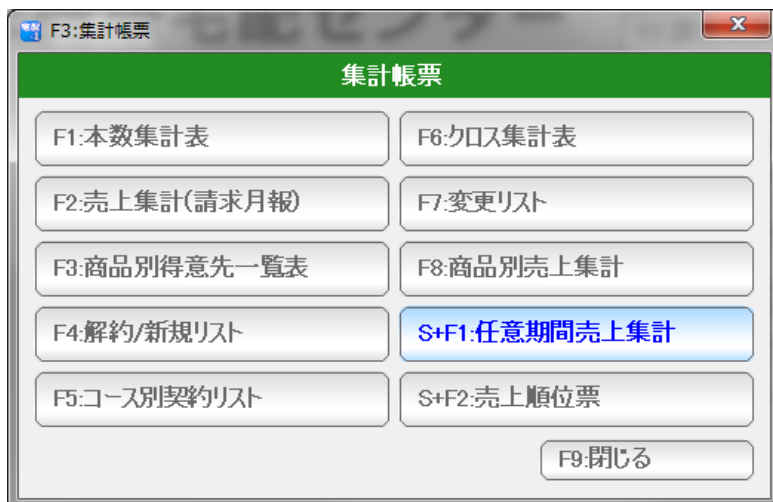
Build.5.232

契約数 123件 : 解約数 0件 (登録得意先 123件)

2019/02/01 14:03:11

F1:日常処理  
F2:請求業務  
F3:集計帳票  
F4:得意先リスト/DM  
F5:各種台帳  
F6:その他  
F7:データ保守  
F8:設定  
仕入・在庫  
F9:終了

F 3：集計帳票を押します。



F3:集計帳票

集計帳票

F1:本数集計表  
F2:売上集計(請求月報)  
F3:商品別得意先一覧表  
F4:解約/新規リスト  
F5:コース別契約リスト  
F6:クロス集計表  
F7:変更リスト  
F8:商品別売上集計  
S+F1:任意期間売上集計  
S+F2:売上順位票  
F9:閉じる

任意期間売上集計を押します。



任意期間売上集計

期間 2013/01/01 ~ 2013/01/31

配達コース 1 から まで  
集金コース 1 から まで  
担当者 1 から まで  
並び順 1:標準 2:配達順 3:集金順 4:担当者順

12件

コード	得意先名
1	金沢 太郎
2	相 上男
3	柿 久華子
4	佐志 寸世三
5	達 伝人
6	名荷 貴音乃
7	波 等不平衡
8	麻実武 萌茂
9	矢井 由江代
10	羅利 留零郎
11	和井 植夫
12	江主 英二

F7:実行 F9:中止

条件を設定してF 7：実行を押します。

任意期間売上集計

年月度	件数	個数	売上金額	税込売上金額	仕入金額	粗利益	粗利率(%)
13年02月度	12	112	90,160	94,668	55,860	34,300	38.04
13年03月度	12	124	99,820	104,811	61,845	37,975	38.04
	24	236	189,980	199,479	117,705	72,275	38.04

F1出力 F8戻る F9閉じる

結果が表示されます。

F 1：出力 ... この表を印刷、プレビュー、EXCEL,CSV に出力します。

F 7：得意先台帳 ... 選択された行の得意先台帳を開きます。  
(ダブルクリックでも開くことができます)

F 8：戻る ... 条件設定画面に戻ります。

F 9：閉じる ... この表を閉じます。(終了します)

右肩のボタンは表示の大きさなどを設定します。

B。。。 表示フォントの太字／標準を切り替えます。

9～14。。。 表示フォントの大きさを設定します。

窓の大きさや、それぞれの項目の幅はマウスで大きさ調整できますので、見やすい表に設定し直して下さい。

## 売上順位表

商品別に、数量または金額の多い順に（順位）一覧表を作成します。



Qデリ Bulid.5.232

DELIVERY SUPPORT 

**Qデリ**

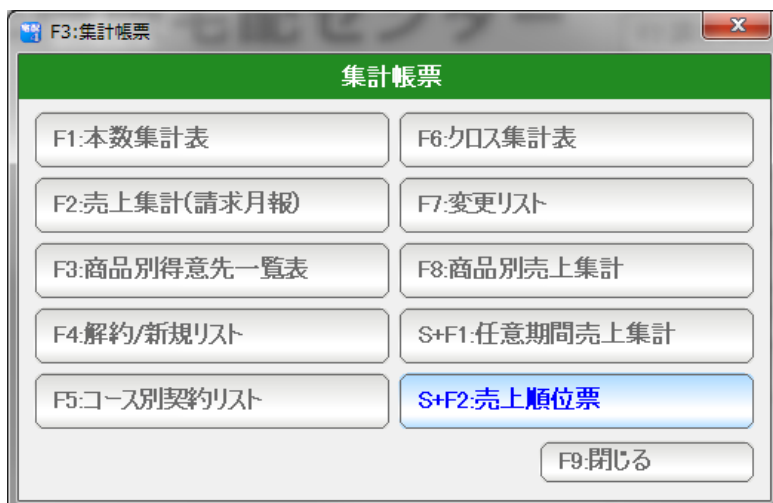
株式会社 **NJC**

Qデリ弁当 金沢店 Bulid.5.232

契約数 123件 : 解約数 0件 (登録得意先 123件) 2019/02/01 14:03:11

F1:日常処理  
F2:請求業務  
F3:集計帳票  
F4:得意先リスト/DM  
F5:各種台帳  
F6:その他  
F7:データ保守  
F8:設定  
仕入・在庫  
F9:終了

F 3：集計帳票を押します。



F3:集計帳票

集計帳票

F1:本数集計表 F6:クロス集計表  
F2:売上集計(請求月報) F7:変更リスト  
F3:商品別得意先一覧表 F8:商品別売上集計  
F4:解約/新規リスト S+F1:任意期間売上集計  
F5:コース別契約リスト S+F2:売上順位票  
F9:閉じる

売上順位表を押します。



商品別売上順位表

期間 2013/02/01 ~ 2013/02/28

配達コース から まで

メーカー 商品分類 商品

並び順 1:コード順 2:個数順 2:金額順

12件

コード	得意先名
1	金沢 太郎
2	相 上男
3	柿 久華子
4	佐志 寸世三
5	達 伝人
6	名荷 貴音乃
7	波 等不平衡
8	麻実武 萌茂
9	矢井 由江代
10	羅利 留零郎
11	和井 植夫

F7:実行 F9:中止

条件を設定し、F 7：実行を押します。

商品別売上順位表

商品別売上順位表13/02/01～13/02/28 8案件

順位	商品CD	商品名	個数	売上金額
1	2	普通食(ごはん)	56	49,680
2	4	カロリー飯・昼	28	21,840
3	3	普通食(ごはん...)	28	24,640
*	**	合計 **	112	96,160

F1出力 F7明細内訳 F8戻る F9閉じる

結果が表示されます。

F 1 : 出力 ... この表を印刷、プレビュー、EXCEL,CSV に出力します。

F 7：得意先台帳 ... 選択された行の得意先台帳を開きます。  
(ダブルクリックでも開くことができます)

F8:戻る ... 条件設定画面に戻ります。

F9：閉じる ... この表を閉じます。(終了します)

右肩のボタンは表示の大きさなどを設定します。

B。。。 表示フォントの太字／標準を切り替えます。

9~14 ... 表示フォントの大きさを設定します。

窓の大きさや、それぞれの項目の幅はマウスで大きさ調整できますので、見やすい表に設定し直して下さい。

## 宅配カレンダー

宅配カレンダーを作成します。



Q-Deli Build 5.232

DELIVERY SUPPORT

Qデリ

NJC

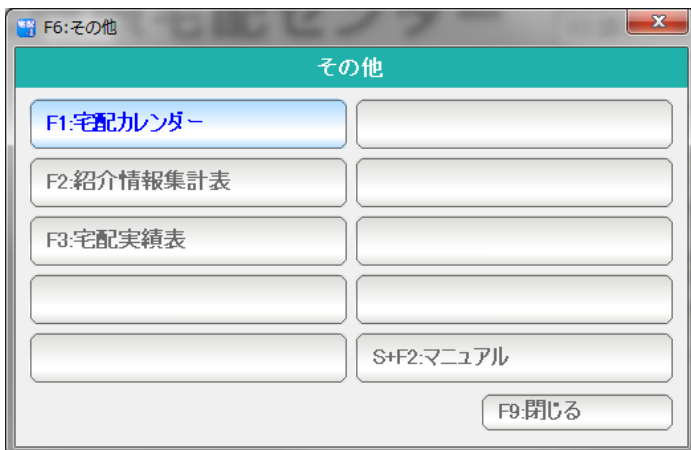
Qデリ弁当 金沢店

Build 5.232

契約数 123件 : 解約数 0件 (登録得意先 123件)

2019/02/01 14:03:11

F 6：その他を押します。



F6:その他

その他

F1:宅配カレンダー

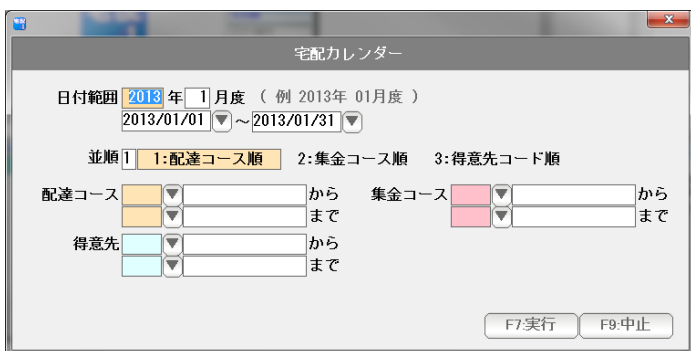
F2:紹介情報集計表

F3:宅配実績表

S+F2:マニュアル

F9:閉じる

F 1：宅配カレンダーを押します。



宅配カレンダー

日付範囲 2013 年 1 月度 (例 2013年 01月度)

2013/01/01 ~ 2013/01/31

並順 1: 配達コース順 2: 集金コース順 3: 得意先コード順

配達コース から まで

集金コース から まで

得意先 から まで

F7:実行 F9:中止

条件を設定しF 7：実行を押します。



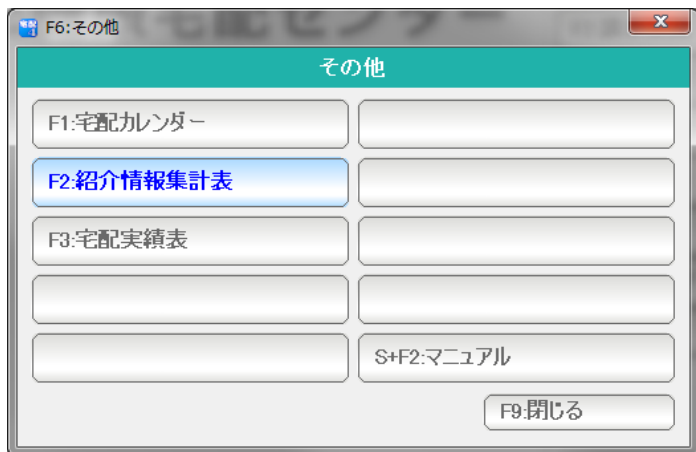


## 紹介情報集計表

照会元企業一紹介者毎に、得意先の契約状況一覧を表示します。



F 6：その他を押します。



F 2：紹介情報集計表を押します。



## 宅配実績表

1ヶ月のまとめ帳票を作成します。



Qデリ Build.5.232

DELIVERY SUPPORT

Qデリ

登録 NJC

Qデリ弁当 金沢店

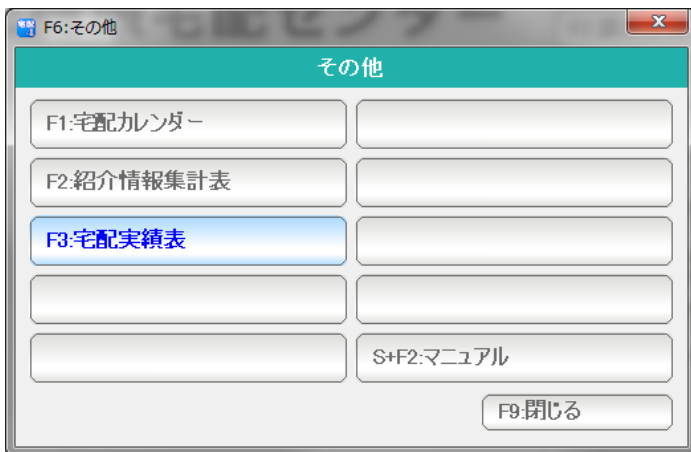
Build.5.232

契約数 123件 : 解約数 0件 (登録得意先 123件)

2019/02/01 14:03:11

F1:日常処理  
F2:請求業務  
F3:集計帳票  
F4:得意先リスト/DM  
F5:各種台帳  
F6:その他  
F7:データ保守  
F8:設定  
仕入・在庫  
F9:終了

F 6：その他を押します。



F6: その他

その他

F1:宅配カレンダー

F2:紹介情報集計表

F3:宅配実績表

S+F2:マニュアル

F9:閉じる

F 3：宅配実績表を押します。



宅配実績表

14件

期間 2013/01/01 ~ 2013/01/31

並び順 1:コード昇順 2:コード降順 3:カナ順

商品 2:1:全て 2:手動で選択する 10件

3:商品台帳の配達順序表出力設定に従う

コード	商品
1	
2	兼六園牛乳 180ml
3	兼六園牛乳 1000mL
4	石川ヨーグルトM321
5	石川10んごはちみつ
6	兼六グルコサミン
7	兼六美味いミルク180m
8	能登乳酸菌Z
9	NEW兼六牛乳180ml
10	ゴジラ55ミルク200m
11	ゴジラ55ミルク 100

コード	得意先名
1	金沢 太郎
2	相 上男
3	柿 久華子
4	佐志 寸世三
5	達 伝人
6	名荷 貴音乃
7	波 等不平衡...
8	麻実武 萌茂
9	矢井 由江代
10	羅利 留零郎
11	和井 植夫
12	江主 英二
13	養老グループ...
14	石川花子

F3:クリア F5:全選択 F7:実行 F9:中止

条件を設定し F 7：実行を押します。

宅配実績表

14件

B141211109

コード	得意先名	商品名	01(火)	02(水)	03(木)	04(金)	05(土)	06(日)	07(月)	08(火)	09(水)	10(木)	11(金)	12(土)	13(日)	14(月)	15(火)	16(水)	17(木)	18(金)	19(土)
1	金沢 太郎	兼六園牛乳 180ml																2		3	
2	相 上男	兼六園牛乳 180ml		2		3			2		2		3			2		2		3	
3	柿 久華子	兼六園牛乳 100... 兼六園牛乳 180ml		2 2		3 3			2 2		2 2		3 3			2 2		2 2		3 3	
4	佐志 寸世三	石川ヨーグルトMG...		2		3			2		2		3			2		2		3	
5	達 伝人	能登乳酸菌Z 兼六園牛乳 180ml		2 2		3 3			2 2		2 2		3 3			2 2		2 2		3 3	
6	名荷 貴音乃	石川りんごとはちみ...		2		3			2		2		3			2		2		3	
7	波 等不平衡糖	兼六園牛乳 100...		2		3			2		2		3			2		2		3	
8	麻実武 萌茂	兼六園牛乳 100...		2		3			2		2		3			2		2		3	
9	矢井 由江代	兼六園牛乳 100...	2		2		3			2		2		3			2		2		
10	羅利 留零郎	兼六園牛乳 100... 石川りんごとはちみ...	2 2		2 2		3 3			2 2		2 2		3 3			2 2		2 2		
11	和井 植夫	兼六園牛乳 180ml		5		10			5		5		10			5		5		10	
12	江主 英二	兼六園牛乳 180ml		2		3			2		2		3			2		2		3	
13	養老グループホー	兼六園牛乳 100...					14							14							
14	石川花子	兼六園牛乳 100...																2		3	
** 集計 **	兼六園牛乳 180ml		0	11	0	19	0	0	11	0	11	0	19	0	0	11	0	13	0	22	
	兼六園牛乳 100...		0	0	0	0	14	0	0	0	0	0	0	14	0	0	0	0	0	0	
	兼六園牛乳 100...		2	4	2	6	3	0	4	2	4	2	6	3	0	4	2	4	2	6	
	石川ヨーグルトMG...		0	2	0	3	0	0	2	0	2	0	3	0	0	2	0	2	0	3	
	石川りんごとはちみ...		2	2	2	3	3	0	2	2	2	2	3	3	0	2	2	2	2	3	

F1出力

F7得意先台帳F8戻るF9閉じる

結果が表示されます。

F 1：出力 ... この表を印刷、プレビュー、EXCEL,CSV、得意先リストに出力します。

F 7：得意先台帳 ... 選択された行の得意先台帳を開きます。  
(ダブルクリックでも開くことができます)

F 8：戻る ... 条件設定画面に戻ります。

F 9：閉じる ... この表を閉じます。(終了します)

右肩のボタンは表示の大きさなどを設定します。

B。。。 表示フォントの太字／標準を切り替えます。

9～14。。。 表示フォントの大きさを設定します。

窓の大きさや、それぞれの項目の幅はマウスで大きさ調整できますので、見やすい表に設定し直して下さい。