

# Q デリ

## マニュアル

### 順路設定と順路表 篇



## ■ 目次

• 配達順路設定	.....	3
• 配達順路表	.....	14
• 集金順路設定	.....	16
• 集金順路表	.....	18
• その他のコース	.....	20

## 配達順路設定

配達コースの順路設定を行います。



Qデリ Bulid.5.232

DELIVERY SUPPORT 

株式会社 **NJC**

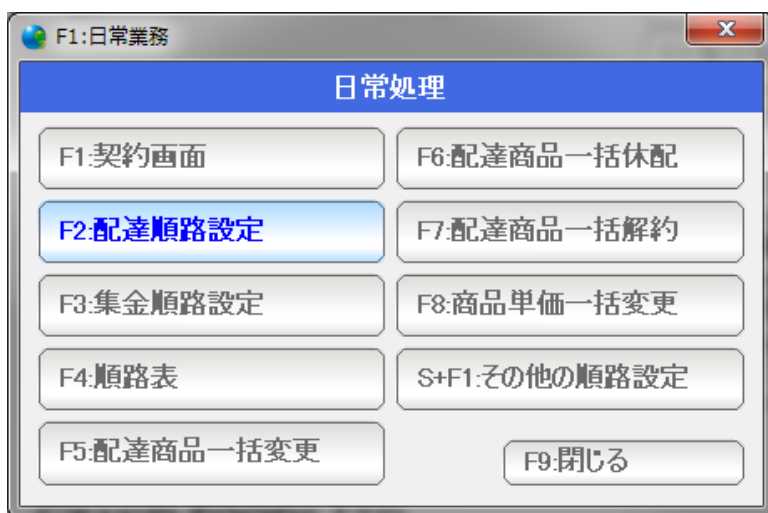
Qデリ弁当 金沢店

契約数 123件 : 解約数 0件 (登録得意先 123件)

2019/02/01 14:03:11

Buttons: F1:日常処理, F2:請求業務, F3:集計帳票, F4:得意先リスト/DM, F5:各種台帳, F6:その他, F7:データ保守, F8:設定, 仕入・在庫, F9:終了

F 1 : 日常処理を押します。



F1:日常業務

日常処理

Buttons: F1:契約画面, F2:配達順路設定, F3:集金順路設定, F4:順路表, F5:配達商品一括変更, F6:配達商品一括休配, F7:配達商品一括解約, F8:商品単価一括変更, S+F1:その他の順路設定, F9:閉じる

F 2 : 配達順路設定を押します。



配達コース順路設定

順路No	コード	得意先名	住所
1	2	相 上男	
2	3	柿 久華子	
3	4	佐志 寸世三	
4	5	達 伝人	
5	6	名荷 貴音乃	
6	7	波 等不平衡穂	
7	8	麻実武 萌茂	
8	9	矢井 由江代	
9	10	羅利 留零郎	
10	11	和井 植夫	
11	12	江主 英二	

F5 →

Buttons: F1出力, F3復元, F5→, F7登録, F8台帳, F9終了

順路設定画面です。

順路設定では、左画面と右画面があり、  
左画面から、右画面へ、得意先を移動させることで順路を設定していきます。

順路No	コード	得意先名	住所
1	2	相 上男	
2	3	柿 久華子	
3	4	佐志 寸世三	
4	5	達 伝人	
5	6	名荷 貫音乃	
6	7	波 等不平衡穂	
7	8	麻実武 萌茂	
8	9	矢井 由江代	
9	10	羅利 留零郎	
10	11	和井 植夫	
11	12	江主 英二	

順路No	コード	得意先名	住所
1	2	相 上男	
2	3	柿 久華子	
3	4	佐志 寸世三	
4	5	達 伝人	
5	6	名荷 貫音乃	
6	7	波 等不平衡穂	
7	8	麻実武 萌茂	
8	9	矢井 由江代	
9	10	羅利 留零郎	
10	11	和井 植夫	
11	12	江主 英二	
*			

一番最初は、コース未設定の状態、左にも右にも配達コースが設定されていない  
得意先が表示されています。

例として、コース未設定の得意先を、Dコースに設定してみましょう。

順路No	コード	得意先名	住所
1	2	相 上男	
2	3	柿 久華子	
3	4	佐志 寸世三	
4	5	達 伝人	
5	6	名荷 貫音乃	
6	7	波 等不平衡穂	
7	8	麻実武 萌茂	
8	9	矢井 由江代	
9	10	羅利 留零郎	
10	11	和井 植夫	
11	12	江主 英二	

順路No	コード	得意先名	住所
1	2	相 上男	
2	3	柿 久華子	
3	4	佐志 寸世三	
4	5	達 伝人	
5	6	名荷 貫音乃	
6	7	波 等不平衡穂	
7	8	麻実武 萌茂	
8	9	矢井 由江代	
9	10	羅利 留零郎	
10	11	和井 植夫	
11	12	江主 英二	
*			

左はそのまま、右のコースを指定します。コースコードを入力するか▼を押します。

配達コースの検索

コード  F5:再検索

フリガナ

担当者

コード	配達コース	担当者
1	Aコース	A
2	Bコース	B
3	Cコース	C

▼

コード F6:新規追加 F7:決定 F9:中止

ここをクリックすると  
コース名の並び順が  
変わります。

▼を押すと、配達コース台帳の一覧が表示されます。

設定したい「Dコース」がないので、  
F 6：新規追加を押して、新しくつくります。

F 6：新規追加を押します。

配達コース台帳

コード  新規登録

配達コース名

フリガナ

略名

担当者  スタッフC

備考1

2

3

4

5

2 1:規定値とする 2:しない

F3:削除 F7:登録 F9:終了

新規登録ページが表示されますので、コース名・担当者を入力して「F 7：登録」を押します。

左側には未設定。右側はDコースになりました。(Dコースの得意先はまだ一人もいませんから、空白(\*だけ)になっています)

Dコースに移動したい得意先をクリックし、そのままドラッグ&ドロップで右に移動するか、または中央の「F5:→」を押します。

配達コース順路設定

18 16 14 12 11 10 9

順路No	コード	得意先名	住所
1	2	相 上男	
2	3	柿 久華子	
3	4	佐志 寸世三	
4	5	達 伝人	
5	6	名荷 貫音乃	
6	7	波 等不平衡穂	
7	8	麻実武 萌茂	
8	10	羅利 留零郎	
9	11	和井 植夫	
10	12	江主 英二	

F5:→

順路No	コード	得意先名	住所
1	9	矢井 由江代	
*			

F1出力 F3復元 F5:→ F7登録 F8台帳 F9終了

左側から消えて、右に移動できました。

Shift を押しながら、左側をクリックすると  
ここからここまでの範囲指定ができます。

配達コース順路設定

18 16 14 12 11 10 9

順路No	コード	得意先名	住所
1	2	相 上男	
2	3	柿 久華子	
3	4	佐志 寸世三	
4	5	達 伝人	
5	6	名荷 貫音乃	
6	7	波 等不平衡穂	
7	8	麻実武 萌茂	
8	10	羅利 留零郎	
9	11	和井 植夫	
10	12	江主 英二	

F5:→

順路No	コード	得意先名	住所
1	9	矢井 由江代	
*			

F1出力 F3復元 F5:→ F7登録 F8台帳 F9終了

また Ctrl キーを押しながらクリックすると、この得意先、この得意先と、個別に複数指定することができます。

順路No	コード	得意先名	住所
1	2	相 上男	
2	3	柿 久華子	
3	4	佐志 寸世三	
4	5	達 伝人	
5	6	名荷 貴音乃	
6	7	波 等不平衡穂	
7	8	麻実武 萌茂	
8	10	羅利 留零郎	
9	11	和井 植夫	
10	12	江主 英二	

順路No	コード	得意先名	住所
1	9	矢井 由江代	
*			

このまま、右ヘドラッグ&ドロップするか、  
F5:→を押します。

順路No	コード	得意先名	住所
1	3	柿 久華子	
2	5	達 伝人	
3	6	名荷 貴音乃	
4	8	麻実武 萌茂	
5	11	和井 植夫	
6	12	江主 英二	

順路No	コード	得意先名	住所
1	9	矢井 由江代	
2	2	相 上男	
3	4	佐志 寸世三	
4	7	波 等不平衡穂	
5	10	羅利 留零郎	
*			

左側（コース未設定）から、右側（Dコース）に移動できました。



配達コース順路設定

18 16 14 12 11 10 9

4 D

順路No	コード	得意先名	住所
1	3	柿 久華子	
2	5	達 伝人	
3	6	名荷 貴音乃	
4	8	麻実武 萌茂	
5	11	和井 植夫	
6	12	江主 英二	

F5:→

順路No	コード	得意先名	住所
1	9	矢井 由江代	
2	2	相 上男	
3	4	佐志 寸世三	
4	7	波 等不平衛穂	
5	10	羅利 留零郎	
*			

F1出力 F3復元 F5:→ F7登録 F8台帳 F9終了

移動させる際、右側（移動先）の得意先をあらかじめクリックしておくと、この得意先の前に移動できます。

例では、2：相 上男さんのところが選択されています。

左側（移動元）の12：江主英二さんを F5：→クリックで移動させると

配達コース順路設定

18 16 14 12 11 10 9

4 D

順路No	コード	得意先名	住所
1	3	柿 久華子	
2	5	達 伝人	
3	6	名荷 貴音乃	
4	8	麻実武 萌茂	
5	11	和井 植夫	

F5:→

順路No	コード	得意先名	住所
1	9	矢井 由江代	
2	12	江主 英二	
3	2	相 上男	
4	4	佐志 寸世三	
5	7	波 等不平衛穂	
6	10	羅利 留零郎	
*			

F1出力 F3復元 F5:→ F7登録 F8台帳 F9終了

相 上男さんの前に挿入されます。

マウスのドラッグ&ドロップで移動させる時には、右側でマウスを動かすと、挿入位置も移動して、任意の場所に挿入することができます。

配達コース順路設定

18 16 14 12 11 10 9

順路No	コード	得意先名	住所
1	3	柿 久華子	
2	5	達 伝人	
3	6	名荷 貫音乃	
4	8	麻実武 萌茂	
5	11	和井 植夫	

F5:→

順路No	コード	得意先名	住所
1	9	矢井 由江代	
2	12	江主 英二	
3	2	相 上男	
4	4	佐志 寸世三	
5	7	波 等不平衡穂	
6	10	羅利 留零郎	
*		名荷 貫音乃	

1

F1出力 F3復元 F5:→ F7登録 F8台帳 F9終了

移動を間違えたりした場合には「F 3：復元」を押すと、ひとつ前の状態に戻ります。

配達コース順路設定

18 16 14 12 11 10 9

順路No	コード	得意先名	住所
------	-----	------	----

F5:→

順路No	コード	得意先名	住所
1	9	矢井 由江代	
2	12	江主 英二	
3	2	相 上男	
4	3	柿 久華子	
5	5	達 伝人	
6	6	名荷 貫音乃	
7	8	麻実武 萌茂	
8	11	和井 植夫	
9	4	佐志 寸世三	
10	7	波 等不平衡穂	
11	10	羅利 留零郎	
*			

F1出力 F3復元 F5:→ F7登録 F8台帳 F9終了

設定できたら、「F 7：登録」「F 9：終了」で画面を閉じます。

同一のコース内で、順序を変えたい場合には

配達コース順路設定

18 16 14 12 11 10 9

4 ▼ D

順路No	コード	得意先名	住所
1	9	矢井 由江代	
2	12	江主 英二	
3	2	相 上男	
4	3	柿 久華子	
5	達 伝人		
6	6	名荷 貴音乃	
7	8	麻実武 萌茂	
8	11	和井 植夫	
9	4	佐志 寸世三	
10	7	波 等不平衡穂	
11	10	羅利 留零郎	

F5:→

4 ▼ D

順路No	コード	得意先名	住所
1	9	矢井 由江代	
2	12	江主 英二	
3	2	相 上男	
4	3	柿 久華子	
5	達 伝人		
6	6	名荷 貴音乃	
7	8	麻実武 萌茂	
8	11	和井 植夫	
9	4	佐志 寸世三	
10	7	波 等不平衡穂	
11	10	羅利 留零郎	
*			

F1出力 F3復元 F5:→ F7登録 F8台帳 F9終了

左と右（移動元と移動先）を同じコースコードにして  
左から右の操作で順路を変更します。

左または右の中での移動はできません。  
必ず左から右へ移動させます。

配達コース順路設定

18 16 14 12 11 10 9

1 Aコース

順路No	コード	得意先名	住所
1	1	金沢 太郎	金沢市入江2-...

F5→

4 D

順路No	コード	得意先名	住所
1	9	矢井 由江代	
2	12	江主 英二	
3	2	相 上男	
4	3	柿 久華子	
5	5	達 伝人	
6	6	名荷 貴音乃	
7	8	麻実武 萌茂	
8	11	和井 植夫	
9	4	佐志 寸世三	
10	7	波 等不平衡穂	
11	10	羅利 留零郎	
*			

F1出力 F3復元 F5→ F7登録 F8台帳 F9終了

得意先をダブルクリックするか、またはF8：台帳を押すと

金沢 太郎

コード 1 (登録 13/01/25 17:23 CL=12 編集 13/01/25 17:23 CL=12) 並順 登録順

得意先名 金沢 太郎 様 契約画面 状態 1:契約中 2:解約 初契約日 2013/01/25

フリガナ カサヲウ 略名 金沢 太郎

性別 1:男 2:女 3:未設定

誕生日 s7年 10月 2日 (80歳)

分類1 4 園 分類2 分類3

配達区分 1 配達 担当者 1 A

集金方法 4 振込 集金先 1 A

〒 921-8011 住所→〒

住所 1 金沢市入江 2-2 8 地図

2

地図へリンク

電話番号 076-123-4567 F A X

携帯電話 080-000-0000

DM 1:1:発送する 2:しない

PCメール 送信

1:1:送信する 2:しない

携帯メール 送信

1:1:送信する 2:しない

メモ [Ctrl]+M

一般 販売/請求 履歴

配達コース 1 Aコース 1

集金コース 1 A振込 1

その他コース 1

配達備考1

2

3

緊急連絡先1

2

3

※配達備考1~3 緊急連絡先1~3は配達順路表に印刷されます。

紹介元企業

紹介者

電話番号

資料フォルダ

F1出力 F3削除 << < > >> F5検索 F6新規 F7登録 F8機能 F9終了

得意先台帳を開くことができます。  
(得意先台帳については、得意先台帳篇をらんください)

配達コース順路設定

18 16 14 12 11 10 9

1 ▼ Aコース

順路No	コード	得意先名	住所
1	1	金沢 太郎	金沢市入江2-

4 ▼ D

順路No	コード	得意先名	住所
1	9	矢井 由江代	
2	12	江主 英二	
3	2	相 上男	
4	3	柿 久華子	
5	5	達 伝人	
6	6	名荷 貴音乃	
7	8	麻実武 萌茂	
8	11	和井 植夫	
9	4	佐志 寸世三	
10	7	波 等不平衡穂	
11	10	羅利 留零郎	
*			

F5→

配達コース

出力

F1:左側の順路を得意先リストに出力

F2:右側の順路を得意先リストに出力

F3:配達順路表

F9:閉じる

F5→ F7:登録 F8:台帳 F9:終了

F 1：出力を押すと、左側（移動元）の得意先をリストへ出力できます。  
 右側（移動先）の得意先をリストへ出力できます。  
 また配達順路表をここから出力することもできます。

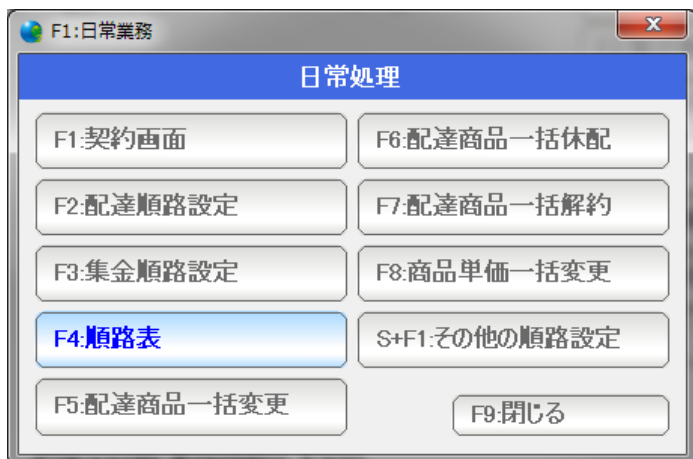
（得意先リストについては、得意先リスト／DM篇 を  
 配達順路表については次ページをらんください。）

## 配達順路表

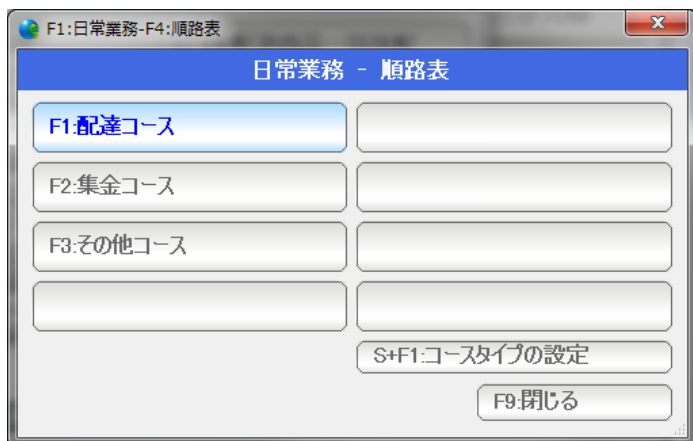
配達順路設定で設定された コース毎、得意先順に 配達商品の一覧表を出力します。



F 1 : 日常処理を押します。



F 4 : 順路表を押します。



F 1 : 配達コースを押します。

配達順序表

期間 2013/01/28 から 7 日分

配達コース から まで

メーカー

商品分類

商品

12件

コード	得意先名
1	金沢 太郎
9	矢井 由江代
12	江主 英二
2	相 上男
3	柿 久華子
5	達 伝人
6	名荷 貴音乃
8	麻実武 萌茂

F7:実行 F9:中止

出力の条件を設定し、「F 7：実行」を押します。

配達順序表 17/1/17

B141211109

コード	得意先名	住所	TEL	商品名	30(水)	31(木)	01(金)	02(土)	03(日)	04(月)	05(火)	計
13	森シガルブホー			兼六園牛乳 100...				14				14
14	石川花子			兼六美味いミルク...	2		3			2		7
[1]Aコース												
1	金沢 太郎	金沢市入江2-28	076-123-4567(0...	兼六園牛乳 180ml	2		3			2		7
[4]D												
9	矢井 由江代	金沢市入江2-28		兼六園牛乳 100...		2		3			2	7
12	江主 英二			兼六園牛乳 180ml	2		3		2	7		
2	相 上男			兼六園牛乳 180ml	2		3		2	7		
3	柿 久華子			兼六園牛乳 100...	2		3		2	7		
				兼六園牛乳 180ml	2		3		2	7		
5	達 伝人			能登乳酸菌Z	2		3		2	7		
				兼六園牛乳 180ml	2		3		2	7		
6	名荷 貴音乃			石川りんごとはちみ...	2		3		2	7		
8	麻実武 萌茂			兼六美味いミルク...	2		3		2	7		
11	和井 植夫			兼六園牛乳 180ml	5	10		5	20			
4	佐志 寸世三	石川ヨーグルトMG...	2		3		2	7				
7	波 等不衛徳	兼六園牛乳 100...	2		3		2	7				
10	羅利 留幸郎	兼六園牛乳 100...		2		3		2	7			
		石川りんごとはちみ...	2		3		2	7				
* 合計 *					29	6	46	23	0	29	6	139

F1出力

F7得意先台帳F8戻るF9閉じる

結果が表示されます。

F 1：出力 ... この表を印刷、プレビュー、EXCEL,CSV、得意先リスト出力します。

F 7：得意先台帳 ... 選択された行の得意先台帳を開きます。  
(ダブルクリックでも開くことができます)

F 8：戻る ... 条件設定画面に戻ります。

F 9：閉じる ... この表を閉じます。(終了します)

右肩のボタンは表示の大きさなどを設定します。

B。。。 表示フォントの太字／標準を切り替えます。

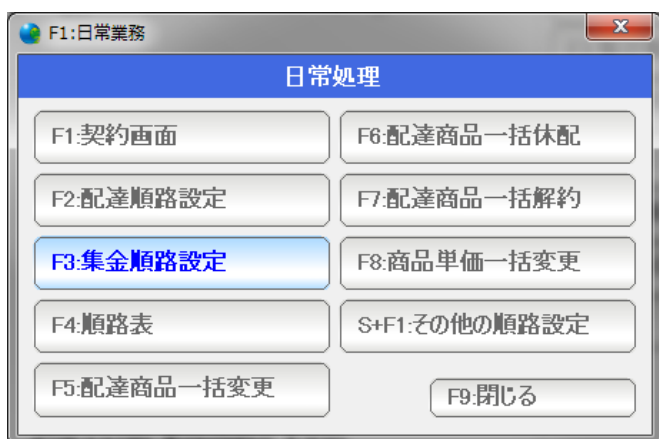
9～14。。。 表示フォントの大きさを設定します。

窓の大きさや、それぞれの項目の幅はマウスで大きさ調整できますので、見やすい表に設定し直して下さい。

集金コースの順路設定を行います。  
集金コースは、主に請求書の発行順序に使います。  
請求書発行を配達順に行うような場合には、とくに設定する必要はありません。



F 1 : 日常処理を押します。



F 3 : 集金順路設定を押します。



集金コース順路設定

順路No	コード	得意先名	住所
1	2	相 上男	
2	3	柿 久華子	
3	4	佐志 寸世三	
4	5	達 伝人	
5	6	名荷 貴音乃	
6	7	波 等不平衡穂	
7	8	麻実武 萌茂	
8	9	矢井 由江代	
9	10	羅利 留零郎	
10	11	和井 植夫	
11	12	江主 英二	

F5 →

順路No	コード	得意先名	住所
1	2	相 上男	
2	3	柿 久華子	
3	4	佐志 寸世三	
4	5	達 伝人	
5	6	名荷 貴音乃	
6	7	波 等不平衡穂	
7	8	麻実武 萌茂	
8	9	矢井 由江代	
9	10	羅利 留零郎	
10	11	和井 植夫	
11	12	江主 英二	
*			

F1出力 F3復元 F5→ F7登録 F8台帳 F9終了

集金順路設定画面が表示されます。  
 操作方法は、配達順路設定と同じです。

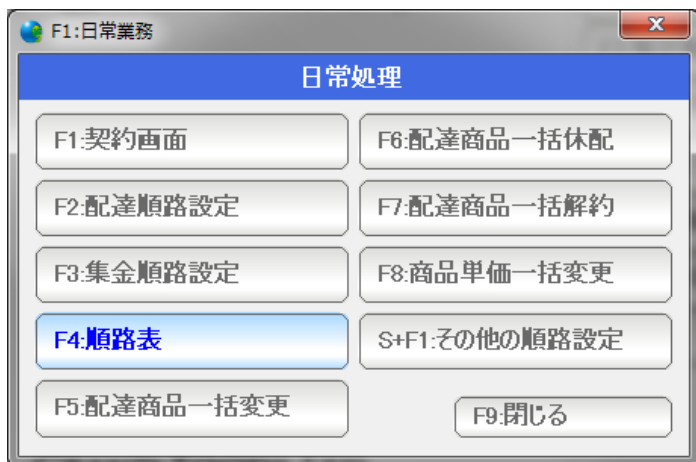
## 集金順路表

集金順路表は、とくに書式を持ちません。

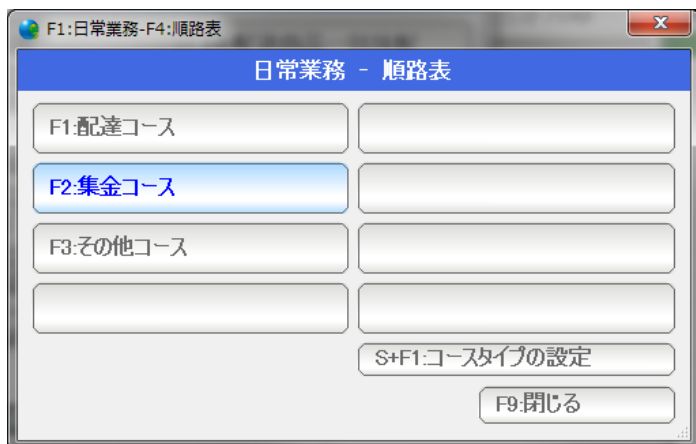
集金順路順の 得意先リストとして表示印刷などを行います。



F 1 : 日常処理を押します。



F 4 : 順路表を押します。



F 2 : 集金コースを押します。

順路表

### 集金順路表

12件

集金コース    から    まで

コード	得意先名
2	相 上男
3	柿 久華子
4	佐志 寸世三
5	達 伝入
6	名荷 貫音乃
7	波 等不平衡
8	麻実武 萌茂
9	矢井 由江代

F7:実行 F9:中止

条件を設定して、F 7：実行を押すと

顧客リスト/DM 12件

コード	得意先名	性別	生年月日	年齢	分類1	分類2	分類3	配達区分	担当者	集金区分	締日	契約状態	初契約日	解約日
2	相 上男							A	A	集金	末		2013/01/...	
3	柿 久華子							A	A	集金	末		2013/01/...	
4	佐志 寸...							A	A	集金	末		2013/01/...	
5	達 伝入							A	A	集金	末		2013/01/...	
6	名荷 貫...							A	A	集金	末		2013/01/...	
7	波 等不...							A	A	集金	末		2013/01/...	
8	麻実武 ...							A	A	集金	末		2013/01/...	
9	矢井 由...							A	A	集金	末		2013/01/...	
10	羅利 留...							A	A	集金	末		2013/01/...	
11	和井 穂夫							A	A	集金	末		2013/01/...	
12	江主 英二							A	A	集金	末		2013/01/...	
1	金沢 太郎	男	s7/10/2	80	園			A	A	振込	末		2013/01/...	

F1出力 F3削除 F4校正 F5並替 F6さらに追加 F7台帳 F8再抽出 F9閉じる

集金順路順の 得意先リストが作成されます。  
 （くわしくは、得意先リスト篇をごらんください）

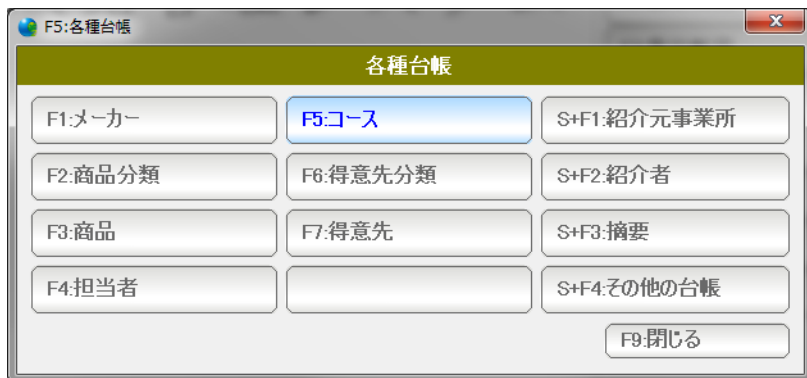
## その他のコース

配達コース、  
集金コース の他に、任意のコースと順路表を作成することができます。

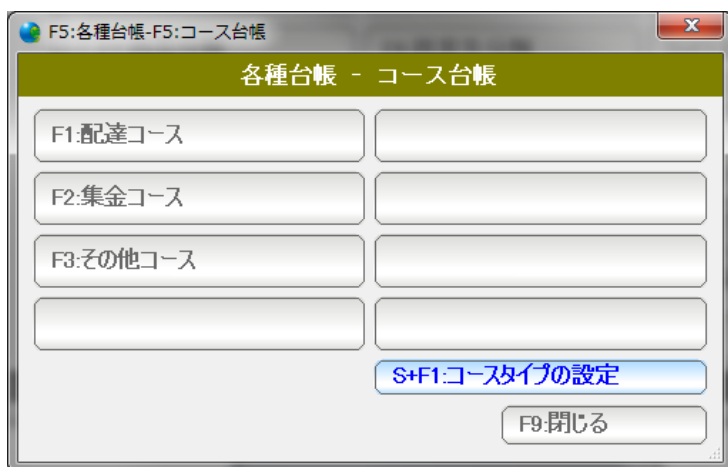
<< コースの（タイプ） >>



F 5：各種台帳を押します。



F 5：コースを押します。



S + F 1：コースタイプの設定を押します。

コース設定

コースタイプの設定

1 配達コース	1 1:配達コース	2:集金コース	3:その他コース
2 集金コース	2 1:配達コース	2:集金コース	3:その他コース
3 その他コース	3 1:配達コース	2:集金コース	3:その他コース
4	3 1:配達コース	2:集金コース	3:その他コース
5	3 1:配達コース	2:集金コース	3:その他コース
6	3 1:配達コース	2:集金コース	3:その他コース
7	3 1:配達コース	2:集金コース	3:その他コース
8	3 1:配達コース	2:集金コース	3:その他コース

F7.設定 F9.終了

名称を入力します。

コースタイプは、1 配達コース、2 集金コース、3 その他コースがあり、  
配達コースは配達順路に、  
集金コースは集金順路に使われる特別なコースであることを意味します。

1、 2は、不要に変更しないようにしてください。

3～8は、自由にその他のコースとして利用することができます。

<< コースの設定（台帳） >>

コースタイプを設定すると

各種台帳 - コース台帳	
F1:配達コース	
F2:集金コース	
F3:その他コース	

S+F1:コースタイプの設定

F9:閉じる

作成したコースが表示されますので  
これを押して、  
コースを作成します。

<< その他のコースの順路設定 >>

F 1 : 日常処理を押します。

その他の順路設定を押します。

作成したコースを押します。

その他コース順路設定

順路No	コード	得意先名	住所
1	1	金沢 太郎	金沢市入江2-28
2	2	相 上男	
3	3	柿 久華子	
4	4	佐志 寸世三	
5	5	達 伝人	
6	6	名荷 貫音乃	
7	7	波 等不平衡穂	
8	8	麻実武 萌茂	
9	9	矢井 由江代	
10	10	羅利 留零郎	
11	11	和井 植夫	
12	12	江主 英二	

F5→

順路No	コード	得意先名	住所
1	1	金沢 太郎	金沢市入江2-28
2	2	相 上男	
3	3	柿 久華子	
4	4	佐志 寸世三	
5	5	達 伝人	
6	6	名荷 貫音乃	
7	7	波 等不平衡穂	
8	8	麻実武 萌茂	
9	9	矢井 由江代	
10	10	羅利 留零郎	
11	11	和井 植夫	
12	12	江主 英二	
*			

F1出力 F3復元 F5→ F7登録 F8台帳 F9終了

作成したコース用の順路設定画面が表示されます。  
操作方法は、配達順路設定と同じです。

## << その他のコースの順路表 >>

その他のコースでは、特別な順路表を持ちません。  
得意先リストとして作成されます。

Qデリ Build.5.232



Qデリ Build.5.232

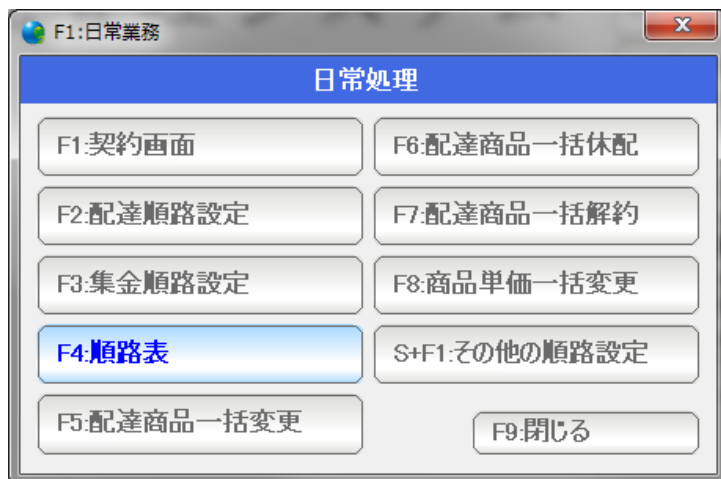
契約数 123件 : 解約数 0件 (登録得意先 123件)

2019/02/01 14:03:11

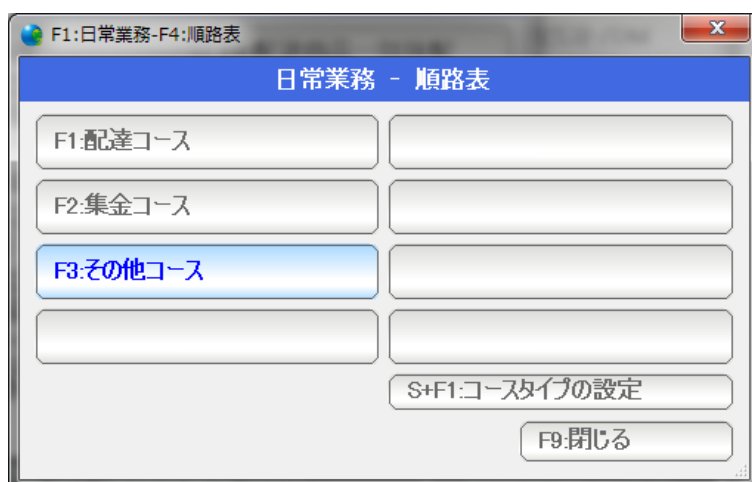
F1:日常処理  
F2:請求業務  
F3:集計帳票  
F4:得意先リスト/DM  
F5:各種台帳  
F6:その他  
F7:データ保守  
F8:設定  
仕入・在庫  
F9:終了

F1:日常処理を押します。





順路表を押します。



作成したその他コースを押します。



コード	得意先名
1	金沢 太郎
2	相 上男
3	柿 久華子
4	佐志 寸世三
5	達 伝人
6	名荷 貫音乃
7	波 等不平衡
8	麻実武 萌茂

条件を設定してF 7：実行を押します。

コード	得意先名	性別	生年月日	年齢	分類1	分類2	分類3	配達区分	担当者	集金区分	締日	契約状態	初契約日	解約日
1	金沢 太郎	男	57/10/2	80	国				A	集金	末		2013/01/...	
2	相 上 男								A	集金	末		2013/01/...	
3	柿 久華子								A	集金	末		2013/01/...	
4	佐志 寸...								A	集金	末		2013/01/...	
5	遠 伝人								A	集金	末		2013/01/...	
6	名 荷 貴...								A	集金	末		2013/01/...	
7	波 等不...								A	集金	末		2013/01/...	
8	麻実武 ...								A	集金	末		2013/01/...	
9	矢井 由...								A	集金	末		2013/01/...	
10	羅利 留...								A	集金	末		2013/01/...	
11	和井 槌夫								A	集金	末		2013/01/...	
12	江主 英二								A	集金	末		2013/01/...	

得意先リストとして作成されます。  
 （くわしくは、得意先リスト篇をごらんください）